

# 令和6年度 国立大学法人等職員統一採用試験 会員登録～受験申込までの流れ

## Step. 1 国立大学法人等グループ会員サービスに会員登録

受験申込のためには上記サービスに会員登録が必要です。会員登録をするとマイページが作成され、統一採用試験に関する各種お知らせを受け取ることができるようになります。受験申込期間の終了間際にはアクセスが集中し接続しにくくなる可能性がありますので、時間に余裕をもって会員登録を行ってください。

※障害等のある方で受験上の配慮を希望される場合は、受験申込前に第一次試験受験地区の採用試験事務室へご連絡ください。

## Step. 2 受験申込

**受付期間：5月15日(水)10:00 ～ 5月29日(水)17:00(受信有効)**

### ① 試験会場選択 (P.2～参照)

[マイページ](#)にログイン後、第一次試験受験地区を確認し、「予約・確認(説明会/試験会場)フォーム」から試験会場を選択してください。

### ② 受験申込フォームの登録 (P.4～参照)

採用希望地区を確認後、「職員採用試験受験申込フォーム」へ入力し、申込登録を完了させてください。

**【注意】①試験会場選択のみでは、受験申込は完了しません。  
必ず②の受験申込フォームの登録まで行ってください。**

## Step. 3 受験申込完了

登録メールアドレス宛に受験申込完了メールが配信されていることを確認してください。  
※申込が完了すると、受験票に表示する顔写真を登録することができるようになります。  
受験票を印刷する前に、マイページの「顔写真アップロード」から登録してください。  
(P.6～参照)

**※受付期間内に全ての受験申込手続きを完了させてください※**

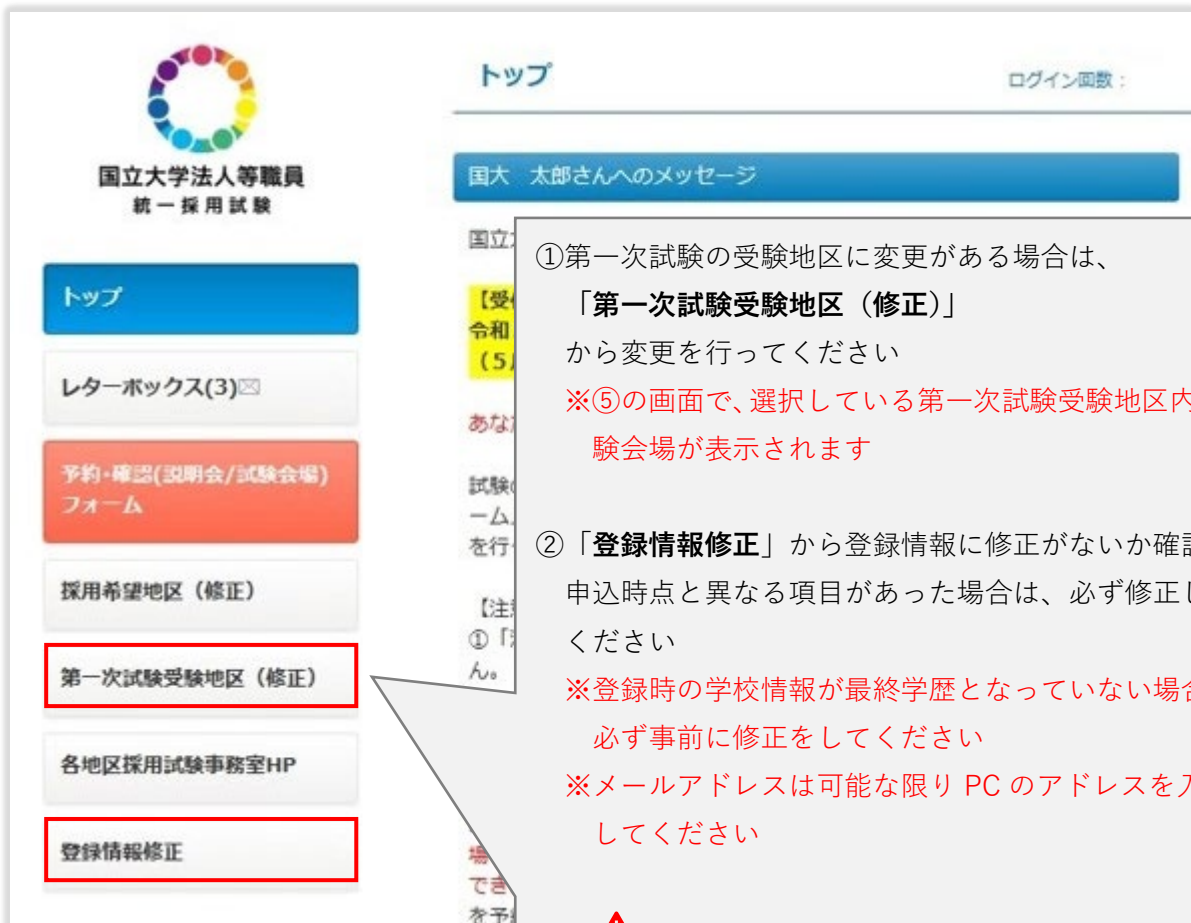
5月29日(水)17:00までに受験申込登録が完了したもののみ有効です。

なお、WEB以外の方法での受験申込は一切受け付けておりません。

## 試験会場選択

※画面例：関東甲信越地区（採用を希望する地区によって多少異なります）

### PC からの場合



トップ

ログイン回数:

国大 太郎さんへのメッセージ

国立 太郎さんへのメッセージ

①第一次試験の受験地区に変更がある場合は、  
「**第一次試験受験地区（修正）**」  
から変更を行ってください  
※⑤の画面で、選択している第一次試験受験地区内の試験会場が表示されます

②「**登録情報修正**」から登録情報に修正がないか確認し、  
申込時点と異なる項目があった場合は、必ず修正してください  
※登録時の学校情報が最終学歴となっていない場合は、必ず事前に修正をしてください  
※メールアドレスは可能な限り PC のアドレスを入力してください

⚠ 会場選択・予約後は、第一次試験受験地区を変更できませんので、よく確認してください

### ※スマートフォンからの場合



ログイン後の画面右上にある横三本線のマークをタップすると、右図のように各種メニューが表示されます

「PC からの場合」と同様の手順で、手続きを行ってください

国大 太郎さんのマイページ

ログアウト

トップ

レターボックス(1)

予約・確認(説明会/試験会場)フォーム

採用希望地区 (修正)

第一次試験受験地区 (修正)

新着レター一覧

2023/01/26(木) new

<国立大学法人等グループ>ご登録あり

国大 太郎さんへのメッセージ

国立大学法人等職員採用第一次試験の申込受付を開始しました。

トップ ログイン回数： 国

国立大学法人等職員  
統一採用試験

トップ

レターボックス(3)✉

予約・確認(説明会/試験会場)フォーム

国大 太郎さんへのメッセージ

国立大学法人等職員採用第一次試験の申込受付を開始しました。

【受付期間】 〇〇 : 〇〇

③予約・確認(説明会/試験会場)フォームをクリック

試験の申込にあたっては、まずメニュー「予約・確認(説明会/試験会場)フォーム」の【関東】試験会場予約フォームから第一次試験の試験会場の予約を行ってください。

国立大学法人等職員  
統一採用試験

トップ

レターボックス(3)✉

予約・確認(説明会/試験会場)フォーム

予約・確認(説明会/試験会場)フォーム

この画面では、説明会や第一試験申込期間にのみ表示されます。

【関東】試験会場選択

「予約画面へ進む」をクリックし、予約画面へお進みください。

④第一次試験受験地区として選択した地区のフォーム（【〇〇】試験会場選択）が表示されるので、予約画面へ進むをクリック  
※〇〇には希望する第一次試験受験地区名が入ります

予約画面へ進む >

国立大学法人等職員  
統一採用試験

トップ

レターボックス(1)✉

予約・確認(説明会/試験会場)フォーム

採用希望地区（修正）

第一次試験受験地区（修正）

各地区採用試験事務局HP

登録情報修正

予約・確認(説明会/試験会場)フォーム

参加を希望する日程をいずれか一つ選び、「上記日時で予約する」ボタンをクリックしてください。

【受験申込上の注意事項】

①「満席」と表示されている試験会場は既に定員に達しており選択できません。  
「受付中」と表示されている試験会場を選択してください。  
設備上の都合により「文京区（お茶の水女子大学）」は女性のみ選択可能です。

②一度選択した会場は変更できませんのでご注意ください。

③第一次試験の試験会場は、希望する会場を選択してください。

▼【関東】試験会場選択

⑤希望する試験会場を一つチェックし、「上記日時で予約する」を押下してください

⚠「上記日時で予約する」ボタンを押下した後は、「第一次試験受験地区」、「試験会場」の変更はできません

水戸 2022 受付中

松本 2022 受付中

< 前の画面に戻る

上記日時で予約する >

**会場の選択・予約のみでは、受験申込をしたことになりません！  
必ず次頁の受験申込フォームを登録し、申込を完了させてください**

## 受験申込フォームの登録

トップ

ログイン回数: 0 前回

国大 太郎さんへのメッセージ

**!! 受験申込はまだ完了していません!!**

あなたは「関東甲信越地区」を第一次試験受験地区として選択し、試験会場の予約をしています。  
下記の受付期間内に、受験申込を完了させてください。

【受付期間】  
令和5年5月11日(水) 15:00 ~ 5月25日(木) 15:00

①試験会場の選択が完了すると、マイページのトップ画面に、「職員採用試験受験申込フォーム」が表示されるようになります

Ⅱ. 「職員採用試験受験申込フォーム」を登録してください。

職員採用試験受験申込フォーム

【受験申込フォーム入力上の注意事項】  
①入力事項に不備がある場合は、受験申込を受け付けられないことがあります。  
②入力内容に誤りがないかよく確認した上でご登録ください。  
③回答した内容によって以降の設問が変わるため、設問番号が連番となっていない可能性がありますが、問題ありません。  
確認ボタンを押した後に入力内容が送信されます。

セッションの有効期限: [ ] 延長

基本情報

生年月日 必須 2000 年 04 月 02 日

学校情報

卒業(予定)年月 必須 2024

詳細項目

設問 1 必須 採用希望地区

採用を希望する地区を選択してください。

※選択した地区に関する説明会及び採用試験情報がマイページに表示されます。  
※複数の地区を選択することはできません。  
※採用希望地区は受験申込の完了をもって確定となり、それ以降の変更はできません。選択した地区を変更したい場合は、受験申込期間中にマイページから修正をしたうえで受験申込を行ってください。  
※選択した地区以外の情報を得たい場合は、各地区採用試験事務室のホームページをご覧ください。  
※採用を希望する機関がどの地区に該当するか不明な場合は、こちらのページをご覧ください。

関東甲信越

②受験申込フォームには、会員登録時に選択した採用希望地区が既に入力されています

⚠ 申込完了後に、採用希望地区を変更することは一切できませんので、別の地区での採用を希望する場合は、必ずこの時点で変更してください



- 1 第一次試験受験地区の実施委員会等は、国立大学法人等職員を採用することを目的として、本受験申込フォームに入力された個人情報及び第一次試験の採点結果を取得し、
  - 2 第一次試験受験地区と採用希望地区が異なる場合、第一次試験受験地区の実験申込フォームに入力された個人情報及び第一次試験の採点結果を採用希望地区に提供します。
  - 3 その他の取扱いについては、各地区のホームページに掲載されている方針をご確認ください。
- ☒ 同意します

確認画面へ進む >

③各設問の入力を終えたら、**確認画面**へ進んでください

※採用希望地区によって設問内容が一部異なるため、設問番号が飛んでいる（連番となっていない）場合があります

#### 設問 48 個人情報の取扱い（第三者提供）についての同意

個人情報の取扱いについては、北海道地区、東北地区、関東甲信越地区、東海・北陸地区、近畿地区、中国・四国地区、九州地区において国立大学法人等職員統一採用試験を所掌する委員会（以下「実施委員会等」という。）がその方針を定めています。

以下の内容を確認いただき、「同意します」にチェック

- 1 第一次試験受験地区の実施委員会等は、国立大学法人等職員統一採用フォームに入力された個人情報及び第一次試験の採点結果を
  - 2 第一次試験受験地区と採用希望地区が異なる場合、実験申込フォームに入力された個人情報及び第一次試験の採点結果を
  - 3 その他の取扱いについては、各地区のホームページに掲載されている方針をご確認ください。
- 同意します

④入力内容を確認し、修正が無ければ「**上記の内容で登録する**」を選択してください

⚠「**上記の内容で登録する**」ボタンを押下した後は、「**採用希望地区**」の変更はできません

< 前の画面に戻る

上記の内容で登録する >



トップ

レターボックス(2)✉

予約・確認(説明会/試験会場)フォーム

トップ

国大 太郎さん

※あなたは令和5年度から受験します※  
※あなたは「関東甲信越地区」の受験希望地区です※

受験申込完了メールが、レターボックスおよび登録したメールアドレス（PC）両方に届いているか確認をしてください


⚠受験申込完了メールが届いていない場合は、受験申込が正常に完了していない可能性があります。速やかに第一次試験受験地区の採用試験事務室まで連絡してください  
なお、上記の場合であっても、受験申込期限である **5月29日 17:00 までに受験申込が完了していない場合、受験はできません**のでご注意ください

以上で受験申込は完了です。

※受験票は6月中旬にマイページに配信されます。受験票を印刷する前に、以下の頁を参考に、マイページのメニュー「顔写真アップロード」から、受験票に表示する顔写真データを登録してください。

## 顔写真データの登録

※受験票印刷までにアップロードしてください。



国立大学法人等職員  
統一採用試験

トップ

レターボックス(2)✉

予約・確認(説明会/試験会場)  
フォーム

**顔写真アップロード**

登録情報確認

トップ

ログイン回数: 回 前回ログイン日時:

国大 太郎さんへのメッセージ

新着レター一覧

※あなたに  
います  
※あなた  
す※

この度  
き、あ  
続けて  
い。

受験票については、6月中旬以降にマイページに配信されますので、今しばらくお待ちください。

なお、申し込みいただいた内容はマイページメニューの「職員採用試験受験申込フォーム」から、試験会場は「予約・確認(説明会/試験会場)フォー

①受験申込が完了すると、マイページのトップ画面に、「顔写真アップロード」が表示されるようになります

集ソフトで画像を開き、「別名で保存」をし、ファイル形式でjpg (jpeg) を選択して保存してからアップロードしてください。

- ・一部スマートフォンからはアップロードしてください。
- ・ブラウザの設定によってはうまく「google chrome」等のブラウザで開くことができない場合があります。
- ・締切日は回線が混み合うことがありますが、直前でのお問い合わせ等には対応できませんので、あらかじめご了承ください。

※ファイル容量、縦横サイズは以下にてご確認ください。

1. 画像ファイルを右クリック
2. プロパティをクリック

**ファイルの選択** ファイルが選択されています


**確認画面へ進む >**

②注意事項をよく読み、「ファイルの選択」から受験票に表示させる顔写真として使用したいデータを選択し、「確認画面へ進む」を押下してください

※ファイル容量、縦横サイズは以下にてご確認ください。

1. 画像ファイルを右クリック
2. プロパティをクリック

face.jpg



③選択したデータの画像が表示されますので、画像を確認し、問題なければ「上記の内容で登録する」を押下して登録してください

※6月中旬に受験票が配信され手元で印刷できるようになったら、受験票の画面で実際に表示されている写真のサイズ等が適切か再度確認してください

< 前の画面に戻る

**上記の内容で登録する >**

以上で顔写真データの登録は完了です。